



Ekoshēmas atbalsts par saudzējošu lauksaimniecības praksi (EKO4)

 **Obligāti aizpildāmie lauki atzīmēti ar zvaigznīti.** Pārējos laukus lauksaimnieks aizpilda, ja vēlas veidot sev pilnu lauka vēsturi.

1. solis. Darba uzsākšana. Lai uzsāktu darbu LIZ pārvaldības sistēmā, URL adreses joslā jāieraksta "<https://liz.vaad.gov.lv>" un jāspiež poga "Latvija.lv"


Sveiki! Lūdzu, autorizējieties sistēmā!




Pēc tam jāizvēlas saimniecība

LIZ Pārvaldības Sistēma

Sveiki, Vārds Uzvārds!
Lūdzu izvēlies saimniecību!





2. solis. Pilnvarošana. Ja saimniecības īpašnieks vēlas pilnvarot kādu, kurš datus ievadīs LIZ sistēmā, piemēram, saimniecības agronomu, kreisajā pusē jāspiež poga „Pilnvaras”


Valsts augu aizsardzības dienests

Lauka notikumi Noliktava

Dace Ūdre

Lauksaimniecībā izmantojamās zemes pārvaldības sistēma

Lauka notikumi > Importēt laukus no LAD



Saglabāt

At

Atveroties tabulai, jāspiež poga „Pievienot lietotāju”. Jāaizpilda ailes ar pilnvarojamā vārdu uzvārdu, personas kodu, e-pasta adresi, laika posmu, kurā pilnvarotā persona var darboties sistēmā. Kad persona norādīta, jāspiež poga „Saglabāt”

Valsts augu aizsardzības dienests

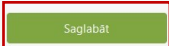


Lauka notikumi Noliktava



Beāte Cirule

Atslēgties

Lauksaimniecībā izmantojamās zemes pārvaldības sistēma

Sistēmas administrācija > Pilnvaras

Vārds	Uzvārds	Personas kods	E-pasts	Datums no	Datums līdz
Beāte	Cirule		beate.cirue@inbox.lv	01-01-1970	01-01-2099
Luīze	Cirule		luize.cirule@inbox.lv	26-03-2023	27-03-2023

3. solis. Lauku importēšana no LAD

Lauksaimniecībā izmantojamās zemes pārvaldības sistēma

Vija Lazdauska

Meklēt...

+ Pievienot lauku

Importēt laukus no LAD

Jāspiež poga „Importēt laukus no LAD”

Lai importētu laukus no LAD: jāuzspiež uz pirmās kolonas kvadrātiņa pie katra lauka (**1**), kuru vēlaties importēt. Ja vēlaties uzreiz atzīmēt visus laukus, jāuzspiež uz kvadrātiņa brūnajā kolonnā (**2**).

Vija Lazdauska

Lauka notikumi > Importēt laukus no LAD

Importēt laukus no LAD

Saglabāt Atcelt

Meklēt...

Importēšanas gads: 2023

Lauku imports Importētie lauki

	Nr.	Lauka nosaukums	Lauka bloka nr.	Platība	Piederība	Kultūraugs	Karte
2							
1	<input checked="" type="checkbox"/>	2	Silarāji	33598-28550	8.42 ha	Piederība	(330) Lini, eļļas
	<input type="checkbox"/>	3	Putriņu garā sleja+ aiz bi	33634-28441	12.06 ha	Piederība	(133) Mieži vasaras ...
	<input type="checkbox"/>	4	putrinās indes būda	33634-28417	12.38 ha	Piederība	(420) Zirņi
	<input type="checkbox"/>	5	Muižarāji	33507-28301	7 ha	Piederība	(112) Kvieši, ziemas
	<input type="checkbox"/>	6	Vitoliņa labā puse	33359-28603	23.48 ha	Piederība	(732) Pļavas auzene...
	<input type="checkbox"/>	7	Binderi Bosporus uz sekl	33446-28527	40.56 ha	Piederība	(212) Rapsis, ziemas

+ Pievienot lauku

Importēt laukus no LAD

Ir pieejami 43 jauni lauki no LAD

Ja lauki veiksmīgi importēti, kreisajā pusē parādīsies LAD sistēmā pieteiktais lauka nosaukums un platība

Silarāji 8.42ha

Lauku imports Importētie lauki

Nr.	Lauka nosaukums	Lauka bloka nr.	Platība	Kultūraugs	Darbība
2	Silarāji	33598-28550	8.42 ha	(330) Lini, eļļas	

4. solis. Noliktava. Sēklu pievienošana.



Jāatceras, lai pildītu sadaļu "Lauku notikumi", vispirms jāaizpilda sadaļa "Noliktava", pretējā gadījumā nevarēs ierakstīt darbības uz lauka (pievienot notikumu). Tāpēc noliktavā jāpievieno resursi — sēkla un herbicīdi.

Lai pievienotu resursu, jāspiež poga „Pievienot resursu”, tad jāizvēlas nepieciešamais resurss. Vispirms jāsāk ar sēklu pievienošanu — jāizvēlas kultūraugs, jānorāda sēklas daudzums kg.

5. solis. Noliktava. Herbicīdu pievienošana.

Jāspiež poga “Pievienot resursu”, izvēlamies resursu “Augu aizsardzības līdzeklis”.

Ja resursi pievienoti pareizi, tad dati sistēmā parādīsies šādā veidā:

Noliktava

+ Pievienot resursu

+ Pievienot apstrādes notikumu

Rādīt tikai:

Augu aizsardzības līdzeklis

Sēklas

Resursi

Resurss	Nosaukums	Iepirkts (l/kg/gab)	Norakstīts (l/kg/...	Kopā (l/kg/gab)	Piezīmes	Darbības
> Sēklas	Rudzi/Amilo	8000.000 kg	-	8000.000 kg	-	<div>-</div> <div>+</div>
> AAL	Taifun B/herbicīds	20.000 l	-	20.000 l	-	<div>-</div> <div>+</div>

Rindas vienā lapā


10

1-2 no 2

<

>

6. solis. Lauka notikumi. Sēšana.

 Visos gadījumos vispirms uz lauka jāiesēj kultūraugs, tikai pēc tam var lietot herbicīdu, kā to prasa ekoshēma.

Beidte Cirule

Pilnvaras

Lauka notikumi

Ziemas kvieši4

Ziemas kvieši4

Rediģēt

Dalīt

Meklēt...

Ziemas kvieši 4.6ha

Ziemas kvieši2 3.6ha

Ziemas kvieši3 3.9ha

Ziemas kvieši4 4.4ha

+ Pievienot lauku

Importēt laukus no LAD

Lauka nosaukums

Ziemas kvieši4

Lauka bloka nr.

Lauka nr.

4

Kadatra nr.

12312312316

Piederība

Manā īpašumā

Pietība

4.4ha

Rādīt tikai:

Notikumi

Augsnes analīzes

Kultūrauga mēslošanas plāni

+ Pievienot notikumu

Šobrīd nav pievienots neviens Lauka notikums.

Sadaļā „Darbība”, jāizvēlas „Sēšana”.

Darbība

Sēšana

Statuss

Ārpakalpojums

Datums *

Jānorāda sēšanas datums

Vienģadīgs sējums/stādījums

Ilģgadīgs sējums/stādījums

Kultūraugs/Šķirne *

Izsējas norma, kg/ha *

Jānorāda izsējas norma

+ Pievienot vēl

ML nosaukums

Deva, kg/ha

+ Pievienot vēl

7. solis. Lauka notikumi. Herbicīda lietošana.

Sarakstā jāizvelas konkrētais lauks, uz kura lietots herbicīds, un jāspiež "Pievienot notikumu", jāizvēlas "AAL lietošana"

Darbība
AAL Lietošana

Statuss

☐ Ārpakalpojums

☐ Izpildīts

Datums *
16-09-2023

Jānorāda datumu, kad lauks ticis smidzināts

Apliecības nr.

Operators

Kultūrauga AS

AAL nosaukums *
Roundup PowerMax/herbicīds

Deva, kg/ha *
1

Jāievada AAL devu

+ Pievienot vēl

Ja vienā tvertē, vienā datumā un vienā laukā smidzināts vēl kāds AAL, to var pievienot šeit

Jāizvēlas herbicīds -
tiks piedāvāti tikai tie, kuri pievienoti noliktavā





Ja visas darbības izdarītas secīgi, pie konkrētā lauka jābūt ierakstiem par sēšanu un AAL lietošanu:

Notikumi

Augsnes analizes

Kultūraugu mēslošanas plāni

+ Pievienot notikumu

Datums	Darbība	Resurss	Veids	Platība	Deva	Kopā	Piezīmes	Dokumenti	Darbības
> 21-09-2023	Sēšana	Rudzi	Sēklas	3 ha	150 kg	450 kg	-		 
> 16-09-2023	AAL Lietošana	Roundup PowerMax/herbicīds	AAL	3 ha	1.5 kg	4.5 kg	-		 

Rindas vienā lapā 10 1-2 no 2 < >